



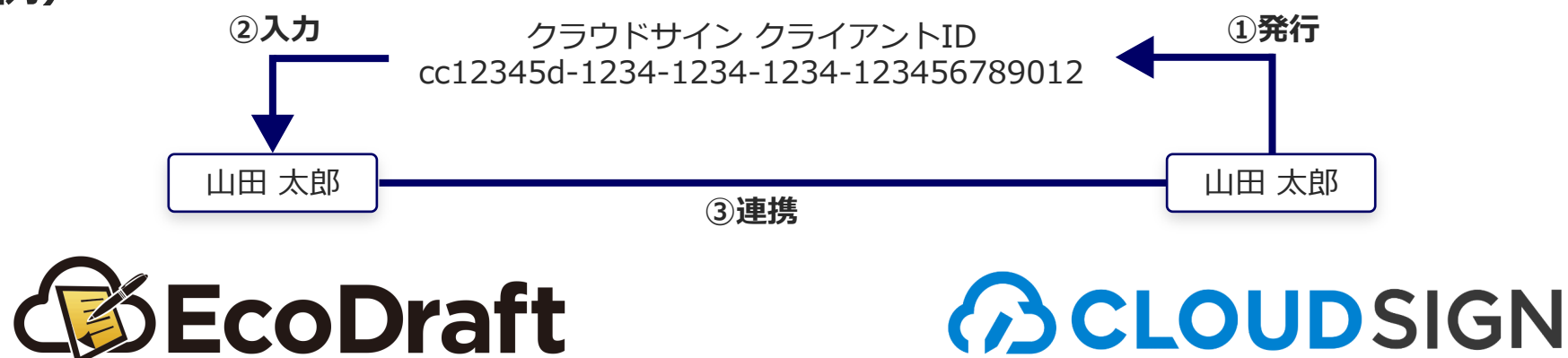
# ユーザマニュアル メンバーを追加する

2020年6月29日版



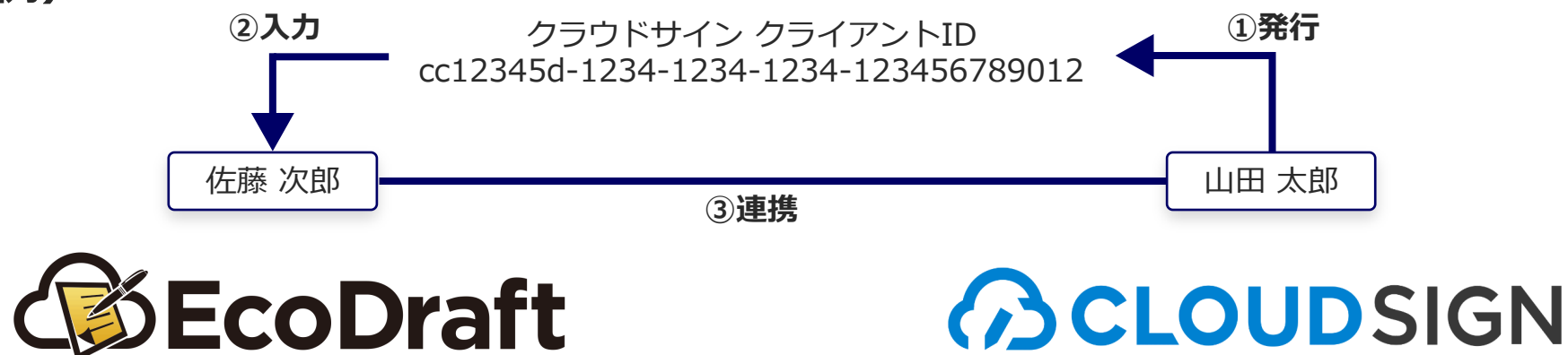
- 1 エコドラフト with クラウドサインのメンバーアカウントは、クラウドサインアカウント+エコドラフトアカウントで1セットになります。  
クラウドサインアカウントとエコドラフトアカウントの連携（紐づけ）にはクラウドサイン クライアントIDを使用します。

例)



- 2 エコドラフトのメンバーで同じクラウドサイン クライアントIDを用いた場合は、クライアントIDの所有者が締結を行ったこととなります。使用方法としては推奨しておりません。  
下の例の場合、佐藤次郎さんが結んだ契約は、契約上は山田太郎さんが結んだことになってしまいます。

例)



- 3 そのため、クラウドサイン クライアントIDは他人に知られてはいけません。  
厳重に管理してください。

## STEP 1

# クラウドサインにメンバーを追加する（管理者）

- 1 管理者は下記URLのクラウドサインのヘルプセンターを参照し、メンバーを追加してください。

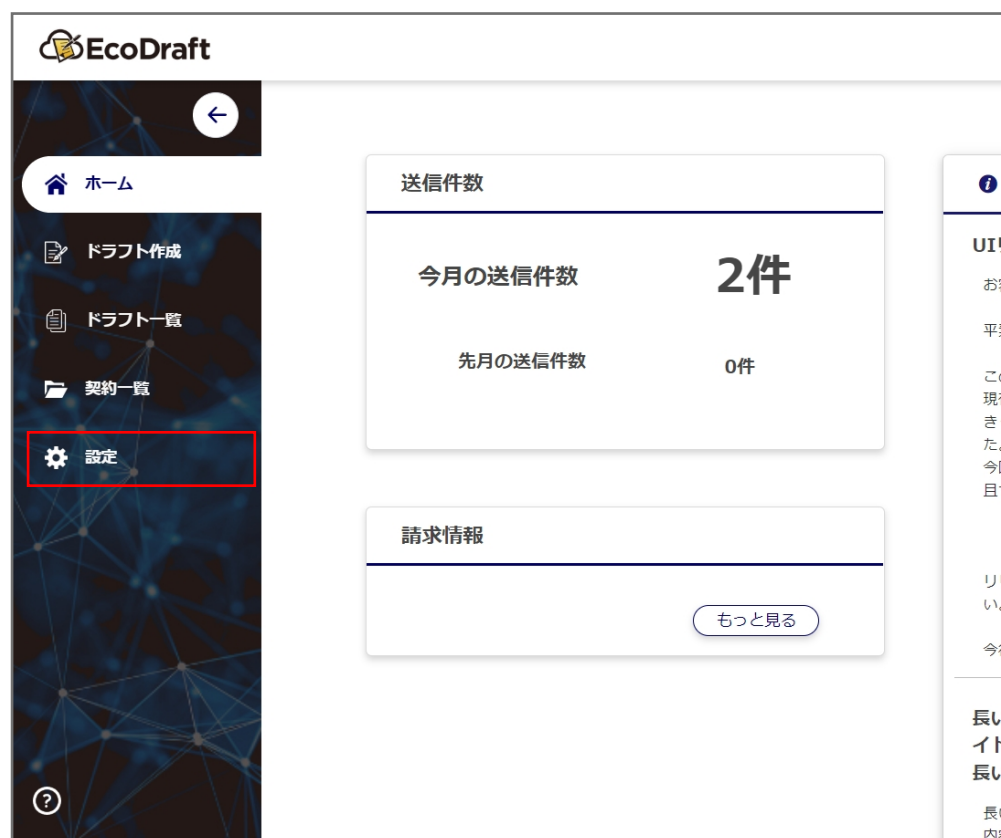
### メンバーや管理者を追加/削除する

<https://help.cloudsign.jp/ja/articles/385226-%E3%83%A1%E3%83%B3%E3%83%90%E3%83%BC%E3%82%84%E7%AE%A1%E7%90%86%E8%80%85%E3%82%92%E8%BF%BD%E5%8A%A0-%E5%89%8A%E9%99%A4%E3%81%99%E3%82%8B>

## STEP 2

# エコドラフトにメンバーを追加する（管理者）

- 1 エコドラフトに**管理者権限のアカウント**でログインし、画面上部の「設定」をクリックします。



- 2 設定メニューにある「メンバー」をクリックします。



- 3 メンバー一覧が表示されるので、一覧右上にある「メンバー追加」ボタンをクリックします。



- 4 メンバー追加モーダルが表示されます。必要事項を入力して「登録」ボタンをクリックしてください。



- 5 メールアドレスの欄に入力した宛先へ招待メールが送信されます。



## STEP 3

# クラウドサイン クライアントIDを発行する（メンバー）

- 1 追加されたメンバーは下記URLのクラウドサインのヘルプセンターの「追加されたメンバー・管理者の操作」を参照し、登録を完了させてください。

### メンバーや管理者を追加/削除する

<https://help.cloudsign.jp/ja/articles/385226-%E3%83%A1%E3%83%B3%E3%83%90%E3%83%BC%E3%82%84%E7%AE%A1%E7%90%86%E8%80%85%E3%82%92%E8%BF%BD%E5%8A%A0-%E5%89%8A%E9%99%A4%E3%81%99%E3%82%8B>

- 2 下記URLのクラウドサインのヘルプセンターを参照し、クラウドサイン クライアントIDを発行してください。エコドラフトとの連携に使用します。

### クライアントIDを発行する

<https://help.cloudsign.jp/ja/articles/3761788-%E3%82%AF%E3%83%A9%E3%82%A4%E3%82%A2%E3%83%B3%E3%83%88id%E3%82%92%E7%99%BA%E8%A1%8C%E3%81%99%E3%82%8B>

## STEP 4

# エコドラフトの初期設定を行う（メンバー）

- 1 招待されたメンバーに下画像のような招待メールが届いています。（メーラーによって表示は異なることがあります）  
「会員情報設定」をクリックしてWEBページを開きます。



2

会員情報登録画面が表示されるので、必要事項を入力してください。  
ユーザIDはログインする際に必要になります。半角英数字で任意のものを決めてください。  
クラウドサイン クライアントIDにはSTEP1で取得したものを入力します。



## EcoDraft

### 個人設定を登録

姓

必須

テスト

名

必須

太郎

せい

任意

てすと

めい

任意

たろう

メールアドレス

必須

?

test1@tricycle.id

ユーザーID

必須

?

3

入力が完了したら「確認」ボタンをクリックします。

.....

?

クラウドサイン クライアントID 

必須

.....

確認

4

確認画面が表示されるので、内容に間違いがなければ「登録」ボタンをクリックします。

### 入力内容確認

個人設定

氏名	テスト 太郎
ふりがな	てすと たろう
メールアドレス	test1@tricycle.id
ユーザーID	[REDACTED]
クラウドサイン クライアントID	[REDACTED]

以上の内容で登録します。

キャンセル登録

5

初期設定が完了するとエコドラフトのホーム画面に移動します。  
引き続きエコドラフトをご利用ください。